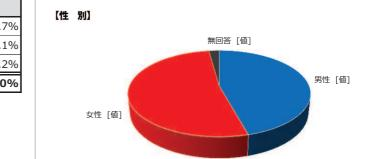
体験と学びの環境博・信州環境フェア2018·来場者アンケート集計(数字。グラフ)

参考資料1-6

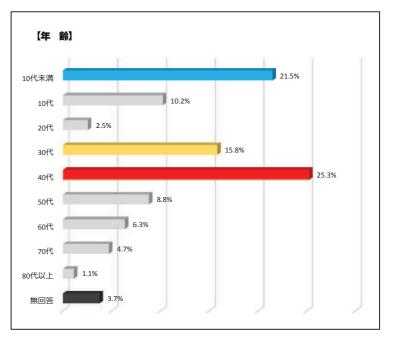


## 【性 別】

		7/28(土)	7/29(日)	2日間	哈計
1	男性	235	378	613	45.7%
2	女性	284	415	699	52.1%
3	無回答	11	18	29	2.2%
	日別合計	530	811	1,341	100%

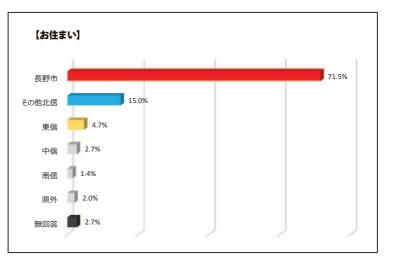
## 【年齢】

		7/28(土)	7/29(日)	2日間	<b>治計</b>
1	10代未満	117	171	288	21.5%
2	10代	52	85	137	10.2%
3	20代	12	22	34	2.5%
4	30代	85	127	212	15.8%
5	40代	132	207	339	25.3%
6	50代	44	74	118	8.8%
7	60代	29	56	85	6.3%
8	70代	29	34	63	4.7%
9	80代以上	4	11	15	1.1%
10	無回答	26	24	50	3.7%
	日別合計	530	811	1,341	100%



## 【お住まい】

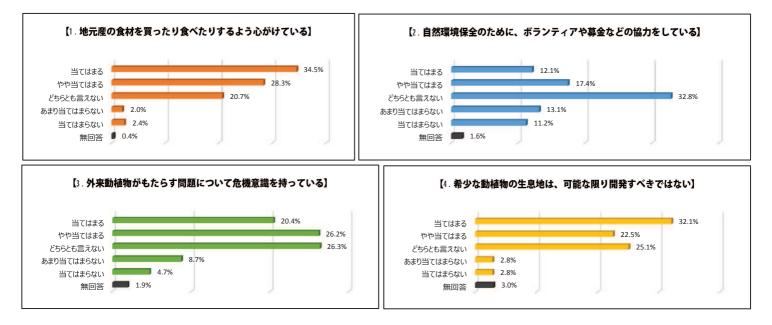
		7/28(土)	7/29(日)	2日間	哈計
1	長野市	356	603	959	71.5%
2	その他北信	87	114	201	15.0%
3	東信	36	27	63	4.7%
4	中信	17	19	36	2.7%
5	南信	10	9	19	1.4%
6	県外	12	15	27	2.0%
7	無回答	12	24	36	2.7%
	日別合計	530	811	1,341	100%



■ 環境への配慮について

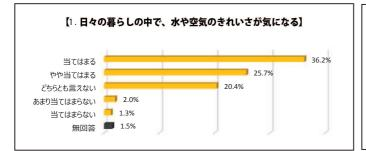
【白伏谔语】

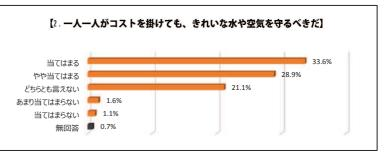
【目》	[自然環境]								
7/2	8(±)	当てはまる	やや当てはまる	どちらとも言えない	あまり当てはまらない	当てはまらない	無回答		
1	地元産の食材を買ったり食べたりするよう心がけている	172	155	116	10	10	0		
2	自然環境保全のために、ボランティアや募金などの協力をしている	56	103	156	78	61	9		
3	外来動植物がもたらす問題について危機意識を持っている	104	143	138	51	17	10		
4	希少な動植物の生息地は、可能な限り開発すべきではない	167	127	126	17	14	12		
5	美しい森や草原などを旅行・散策するのが好きだ	158	146	129	13	7	10		
6	生物多様性を守るために、旅行客の立ち入り規制や有料化も必要だ	147	148	136	12	5	15		
7	全て無回答	-	-	-	-	67	-		
7/2	9(日)								
1	地元産の食材を買ったり食べたりするよう心がけている	290	225	161	17	22	6		
2	自然環境保全のために、ボランティアや募金などの協力をしている	106	131	284	98	89	13		
3	外来動植物がもたらす問題について危機意識を持っている	170	208	215	66	46	16		
4	希少な動植物の生息地は、可能な限り開発すべきではない	263	175	210	21	24	28		
5	美しい森や草原などを旅行・散策するのが好きだ	282	192	188	25	20	14		
6	生物多様性を守るために、旅行客の立ち入り規制や有料化も必要だ	254	187	210	19	24	27		
7	全て無回答	-	-	-	-	90	-		
2日	<b>過合計</b>								
1	地元産の食材を買ったり食べたりするよう心がけている	462	380	277	27	32	6		
2	自然環境保全のために、ボランティアや募金などの協力をしている	162	234	440	176	150	22		
3	外来動植物がもたらす問題について危機意識を持っている	274	351	353	117	63	26		
4	希少な動植物の生息地は、可能な限り開発すべきではない	430	302	336	38	38	40		
5	美しい森や草原などを旅行・散策するのが好きだ	440	338	317	38	27	24		
6	生物多様性を守るために、旅行客の立ち入り規制や有料化も必要だ	401	335	346	31	29	42		
7	全て無回答	-	-	-	-	157	-		
2日	調割合					合計:	1,341		
1	地元産の食材を買ったり食べたりするよう心がけている	34.5%	28.3%	20.7%	2.0%	2.4%	0.4%		
2	自然環境保全のために、ボランティアや募金などの協力をしている	12.1%	17.4%	32.8%	13.1%	11.2%	1.6%		
3	外来動植物がもたらす問題について危機意識を持っている	20.4%	26.2%	26.3%	8.7%	4.7%	1.9%		
4	希少な動植物の生息地は、可能な限り開発すべきではない	32.1%	22.5%	25.1%	2.8%	2.8%	3.0%		
5	美しい森や草原などを旅行・散策するのが好きだ	32.8%	25.2%	23.6%	2.8%	2.0%	1.8%		
6	生物多様性を守るために、旅行客の立ち入り規制や有料化も必要だ	29.9%	25.0%	25.8%	2.3%	2.2%	3.1%		
7	全て無回答	-	-	-	-	11.7%	-		

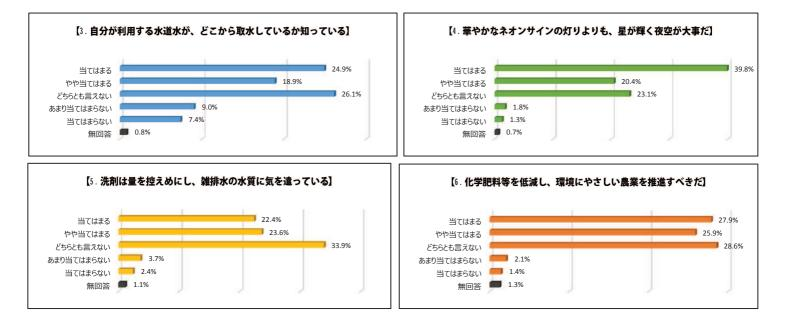




【水·大気】						
7/28(土)	当てはまる	やや当てはまる	どちらとも言えない	あまり当てはまらない	当てはまらない	無回答
1 日々の暮らしの中で、水や空気のきれいさが気になる	170	143	108	12	6	14
2 一人一人がコストを掛けても、きれいな水や空気を守るべきだ	170	146	118	12	5	2
3 自分が利用する水道水が、どこから取水しているか知っている	122	100	141	49	39	2
4 華やかなネオンサインの灯りよりも、星が輝く夜空が大事だ	202	117	116	13	4	1
5 洗剤は量を控えめにし、雑排水の水質に気を遣っている	109	129	180	20	11	4
6 化学肥料等を低減し、環境にやさしい農業を推進すべきだ	138	148	146	8	7	6
7 全て無回答	-	-	-	-	77	-
7/29(日)						
1 日々の暮らしの中で、水や空気のきれいさが気になる	316	202	165	15	11	6
2 一人一人がコストを掛けても、きれいな水や空気を守るべきだ	281	241	165	10	10	8
3 自分が利用する水道水が、どこから取水しているか知っている	212	153	209	72	60	9
4 華やかなネオンサインの灯りよりも、星が輝く夜空が大事だ	332	157	194	11	13	8
5 洗剤は量を控えめにし、雑排水の水質に気を遣っている	191	188	275	29	21	11
6 化学肥料等を低減し、環境にやさしい農業を推進すべきだ	236	199	237	20	12	11
7 全て無回答	-	-	-	-	96	-
2日間合計						
1 日々の暮らしの中で、水や空気のきれいさが気になる	486	345	273	27	17	20
2 一人一人がコストを掛けても、きれいな水や空気を守るべきだ	451	387	283	22	15	10
3 自分が利用する水道水が、どこから取水しているか知っている	334	253	350	121	99	11
4 華やかなネオンサインの灯りよりも、星が輝く夜空が大事だ	534	274	310	24	17	9
5 洗剤は量を控えめにし、雑排水の水質に気を遣っている	300	317	455	49	32	15
6 化学肥料等を低減し、環境にやさしい農業を推進すべきだ	374	347	383	28	19	17
7 全て無回答	-	-	-	-	173	-
2日間割合					合計:	1,341
1 日々の暮らしの中で、水や空気のきれいさが気になる	36.2%	25.7%	20.4%	2.0%	1.3%	1.5%
2 一人一人がコストを掛けても、きれいな水や空気を守るべきだ	33.6%	28.9%	21.1%	1.6%	1.1%	0.7%
3 自分が利用する水道水が、どこから取水しているか知っている	24.9%	18.9%	26.1%	9.0%	7.4%	0.8%
4 華やかなネオンサインの灯りよりも、星が輝く夜空が大事だ	39.8%	20.4%	23.1%	1.8%	1.3%	0.7%
5 洗剤は量を控えめにし、雑排水の水質に気を遣っている	22.4%	23.6%	33.9%	3.7%	2.4%	1.1%
6 化学肥料等を低減し、環境にやさしい農業を推進すべきだ	27.9%	25.9%	28.6%	2.1%	1.4%	1.3%
7 全て無回答	-	-	-	-	12.9%	-



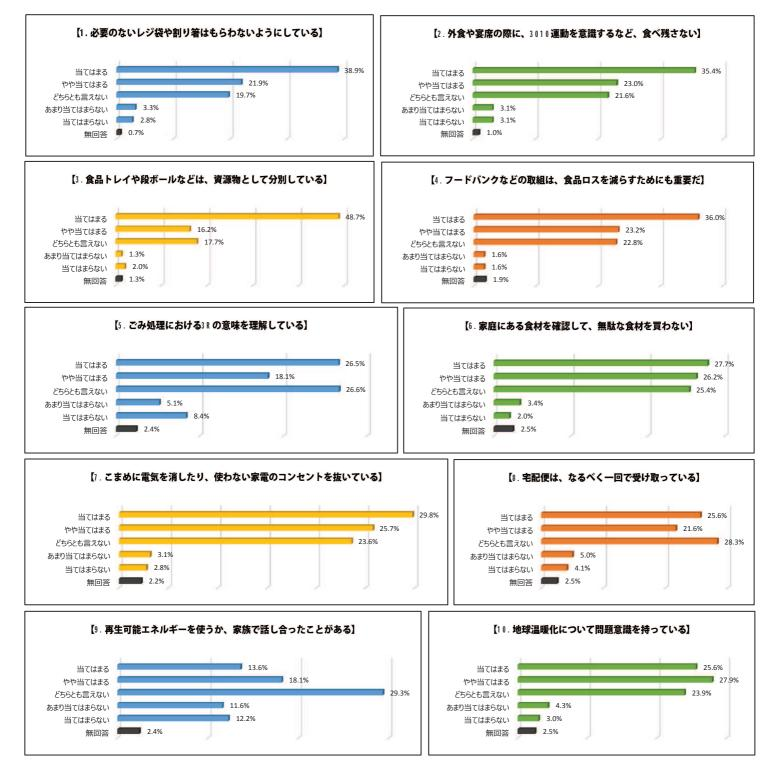


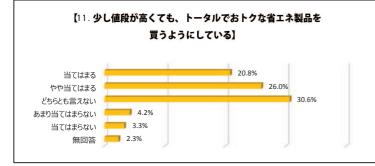


【座童物】

【廃棄	E140 J		1		1		
7/28	3(土)	当てはまる	やや当てはまる	どちらとも言えない	あまり当てはまらない	当てはまらない	無回答
1	必要のないレジ袋や割り箸はもらわないようにしている	211	123	95	18	10	2
2	外食や宴席の際に、3010運動を意識するなど、食べ残さない	199	108	115	17	16	4
3	食品トレイや段ボールなどは、資源物として分別している	264	83	94	5	7	6
4	フードバンクなどの取組は、食品ロスを減らすためにも重要だ	192	119	119	11	6	12
5	ごみ処理における3Rの意味を理解している	137	94	139	25	53	11
6	家庭にある食材を確認して、無駄な食材を買わない	153	129	133	19	9	16
7	こまめに電気を消したり、使わない家電のコンセントを抜いている	151	118	140	20	13	17
8	宅配便は、なるべく一回で受け取っている	136	119	147	28	17	12
9	再生可能エネルギーを使うか、家族で話し合ったことがある	67	98	156	61	64	13
10	地球温暖化について問題意識を持っている	137	156	118	25	10	13
11	少し値段が高くても、トータルでおトクな省エネ製品を買うようにしている	105	140	167	23	14	10
12	自宅の冷暖房を抑制するためにクールシェア・ウォームシェアを実践している	119	109	165	31	20	15
13	全て無回答	-	-	-	-	71	-
7/29	)(日)				<b>'</b>		
1	必要のないレジ袋や割り箸はもらわないようにしている	310	171	169	26	27	7
2	外食や宴席の際に、3010運動を意識するなど、食べ残さない	276	200	174	25	26	9
3	食品トレイや段ボールなどは、資源物として分別している	389	134	144	12	20	11
4	フードバンクなどの取組は、食品ロスを減らすためにも重要だ	291	192	187	11	16	13
5	ごみ処理における3Rの意味を理解している	219	149	218	44	59	21
6	家庭にある食材を確認して、無駄な食材を買わない	219	223	207	26	18	17
7	こまめに電気を消したり、使わない家電のコンセントを抜いている	248	227	176	22	24	13
8	宅配便は、なるべく一回で受け取っている	207	171	233	39	38	22
9	再生可能エネルギーを使うか、家族で話し合ったことがある	115	145	237	94	100	19
10	地球温暖化について問題意識を持っている	206	218	203	33	30	20
11	少し値段が高くても、トータルでおトクな省エネ製品を買うようにしている	174	208	244	33	30	21
12	自宅の冷暖房を抑制するためにクールシェア・ウォームシェアを実践している	172	168	263	47	41	19
13	全て無回答	-	-	-	-	101	-
2日間				1	I		
1	必要のないレジ袋や割り箸はもらわないようにしている	521	294	264	44	37	9
2	外食や宴席の際に、3010運動を意識するなど、食べ残さない	475	308	289	42	42	13
3	食品トレイや段ボールなどは、資源物として分別している	653	217	238	17	27	17
4	フードバンクなどの取組は、食品ロスを減らすためにも重要だ	483	311	306	22	22	25
5	ごみ処理における3Rの意味を理解している	356	243	357	69	112	32
6	家庭にある食材を確認して、無駄な食材を買わない	372	352	340	45	27	33
7	こまめに電気を消したり、使わない家電のコンセントを抜いている	399	345	316	42	37	30
8	宅配便は、なるべく一回で受け取っている	343	290	380	67	55	34
9	再生可能エネルギーを使うか、家族で話し合ったことがある	182	243	393	155	164	32
-	地球温暖化について問題意識を持っている	343	374	321	58	40	33
	少し値段が高くても、トータルでおトクな省エネ製品を買うようにしている	279	348	411	56	44	31
	自宅の冷暖房を抑制するためにクールシェア・ウォームシェアを実践している	291	277	428	78	61	34
	全て無回答	-	-	-	-	172	-

2日間	割合					合計:	1,341
1	必要のないレジ袋や割り箸はもらわないようにしている	38.9%	21.9%	19.7%	3.3%	2.8%	0.7%
2	外食や宴席の際に、3010運動を意識するなど、食べ残さない	35.4%	23.0%	21.6%	3.1%	3.1%	1.0%
3	食品トレイや段ボールなどは、資源物として分別している	48.7%	16.2%	17.7%	1.3%	2.0%	1.3%
4	フードバンクなどの取組は、食品ロスを減らすためにも重要だ	36.0%	23.2%	22.8%	1.6%	1.6%	1.9%
5	ごみ処理における3Rの意味を理解している	26.5%	18.1%	26.6%	5.1%	8.4%	2.4%
6	家庭にある食材を確認して、無駄な食材を買わない	27.7%	26.2%	25.4%	3.4%	2.0%	2.5%
7	こまめに電気を消したり、使わない家電のコンセントを抜いている	29.8%	25.7%	23.6%	3.1%	2.8%	2.2%
8	宅配便は、なるべく一回で受け取っている	25.6%	21.6%	28.3%	5.0%	4.1%	2.5%
9	再生可能エネルギーを使うか、家族で話し合ったことがある	13.6%	18.1%	29.3%	11.6%	12.2%	2.4%
10	地球温暖化について問題意識を持っている	25.6%	27.9%	23.9%	4.3%	3.0%	2.5%
11	少し値段が高くても、トータルでおトクな省エネ製品を買うようにしている	20.8%	26.0%	30.6%	4.2%	3.3%	2.3%
12	自宅の冷暖房を抑制するためにクールシェア・ウォームシェアを実践している	21.7%	20.7%	31.9%	5.8%	4.5%	2.5%
13	全て無回答	-	-	-	-	12.8%	-







【教育】								
7/28(土)	当てはまる	やや当てはまる	どちらとも言えない	あまり当てはまらない	当てはまらない	無回答		
1 体験型学習や専門家を招くなど、学校の環境教育の一層の充実を望む	170	109	126	12	7	106		
7/29(日)								
1 体験型学習や専門家を招くなど、学校の環境教育の一層の充実を望む	302	168	146	17	19	160		
2日間合計								
1 体験型学習や専門家を招くなど、学校の環境教育の一層の充実を望む	472	277	272	29	26	266		
2日間割合					2日間合計:	1,341		
1 体験型学習や専門家を招くなど、学校の環境教育の一層の充実を望む	35.2%	20.7%	20.3%	2.2%	1.9%	19.8%		

