長 野 県 感 染 症 情 報（2019年（令和元年）５月）

（2019年（令和元年）5月 1日～2019年5月31日）

2019年（令和元年）6月19日
長野県健康福祉部保健・疾病対策課感染症対策係
（課長）徳本史郎　（担当）唐木英司　笠原ひとみ
026-235-7148(直通)
026-232-0111(代表)内線2639
026-235-7170(FAX)
Email hoken-shippei@pref.nagano.lg.jp

定点把握五類感染症発生状況

保健所	届出定点数 STD	届出定点数 基幹	性器クラミジア感染症	性器ヘルペスウイルス感染症	尖圭コンジローマ	淋菌感染症	メチシリン耐性黄色ブドウ球菌感染症	ペニシリン耐性肺炎球菌感染症	薬剤耐性緑膿菌感染症
佐久	2	1	－	－	－	－	－	－	－
上田	1	1	－	－	－	－	－	－	－
諏訪	1	1	－	－	－	－	2	－	－
伊那	1	1	1	－	－	1	5	－	－
飯田	1	1	1	－	－	－	2	－	－
木曽		1	－	－	－	－	－	－	－
松本	3	1	1	3	2	－	1	－	－
大町		1	－	－	－	－	2	－	－
長野	1	1	3	－	－	－	－	－	－
北信	1	1	2	3	1	1	1	3	－
長野市	3	1	9	1	－	－	7	6	－
合計	14	11	17	7	3	2	20	9	－
定点当たり届出数			1.21	0.50	0.21	0.14	1.82	0.82	0.00
累　計			80	25	18	14	81	25	－

0　歳	－	－	－	－	－	－	－
1 － 4	－	－	－	－	－	1	－
5 － 9	－	－	－	－	1	－	－
10 － 14	－	1	－	－	－	－	－
15 － 19	1	－	－	－	－	－	－
20 － 24	4	－	2	－	－	－	－
25 － 29	7	3	－	1	－	－	－
30 － 34	1	－	－	－	1	－	－
35 － 39	2	－	－	－	－	2	－
40 － 44	2	－	1	－	1	2	－
45 － 49	－	－	－	1	1	－	－
50 － 54	－	2	－	－	－	－	－
55 － 59	－	－	－	－	－	－	－
60 － 64	－	1	－	－	1	2	－
65 － 69	－	－	－	－	5	1	－
70　歳以上	－	－	－	－	10	1	－

（診断日を基準に集計しています。また、速報のため今後の集計で変更が生じることがあります。）

薬剤耐性菌感染症の検体採取部位

	喀痰	気管洗浄液	血液	髄液	胸腹水	創部	耳漏	留置カテ	その他
MRSA	8	－	3	－	2	3		－	4
PRSP	5	－	－	－	－	－	－		4
緑膿菌	－	－	－	－	－	－		－	－

【 長野県情報 】

STD定点からの届出は、性器クラミジア感染症17例（男性4：女性13）、性器ヘルペスウイルス感染症7例（男性1：女性6）、尖圭コンジローマ3例（男性1：女性2）、淋菌感染症2例（男性1：女性1）でした。

基幹定点からの届出は、メチシリン耐性黄色ブドウ球菌（MRSA）感染症20例（男性12：女性8）、ペニシリン耐性肺炎球菌（PRSP）感染症9例（男性5：女性4）、薬剤耐性緑膿菌感染症0例でした。

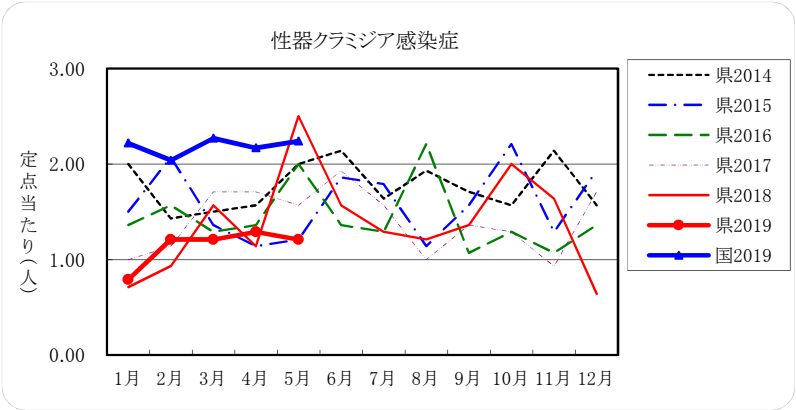

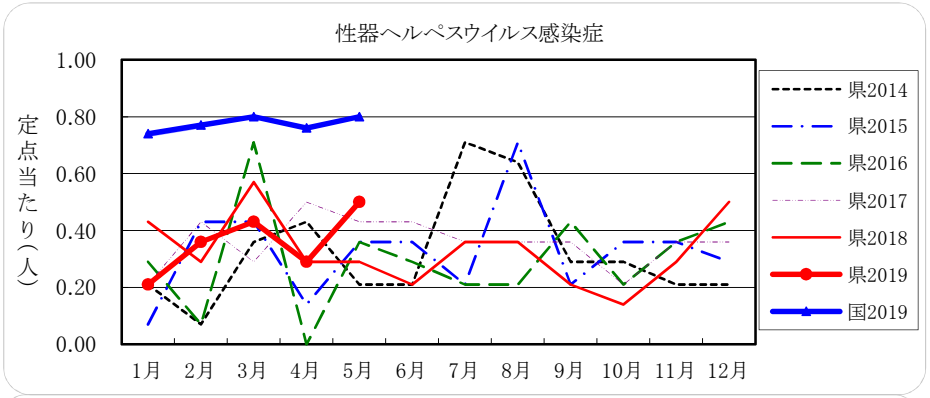
性器ヘルペスウイルス感染症
定点当たり（人）
1.00
0.80
0.60
0.40
0.20
0.00
1月 2月 3月 4月 5月 6月 7月 8月 9月 10月 11月 12月
県2014
県2015
県2016
県2017
県2018
県2019
国2019

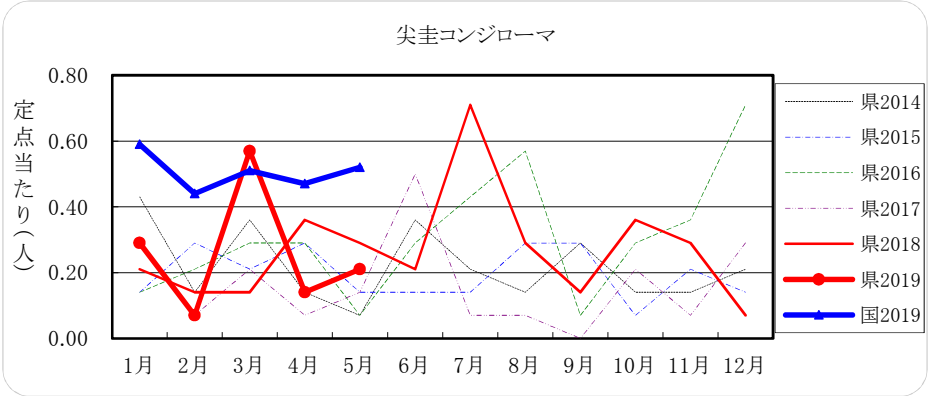
尖圭コンジローマ
定点当たり（人）
0.80
0.60
0.40
0.20
0.00
1月 2月 3月 4月 5月 6月 7月 8月 9月 10月 11月 12月
県2014
県2015
県2016
県2017
県2018
県2019
国2019

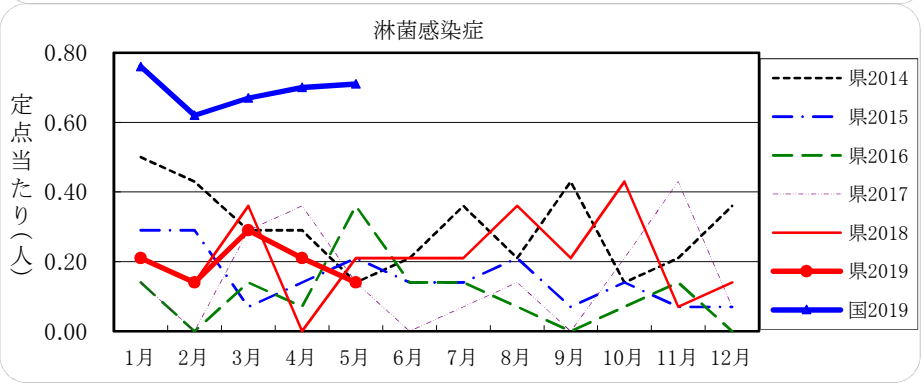
淋菌感染症
定点当たり（人）
0.80
0.60
0.40
0.20
0.00
1月 2月 3月 4月 5月 6月 7月 8月 9月 10月 11月 12月
県2014
県2015
県2016
県2017
県2018
県2019
国2019

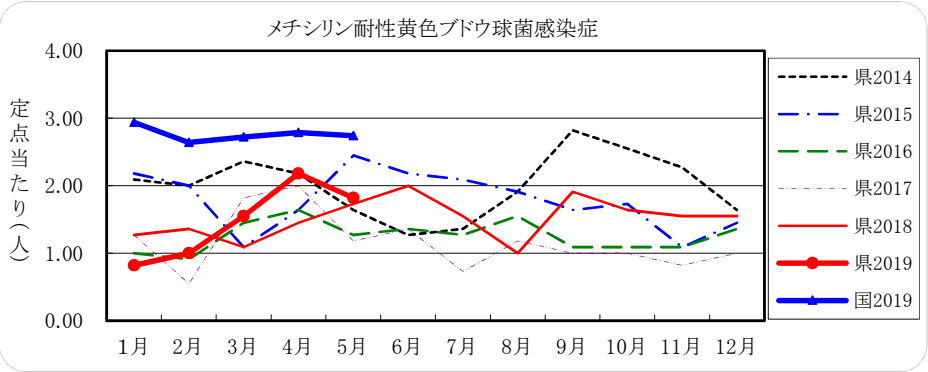
メチシリン耐性黄色ブドウ球菌感染症
定点当たり（人）
4.00
3.00
2.00
1.00
0.00
1月 2月 3月 4月 5月 6月 7月 8月 9月 10月 11月 12月
県2014
県2015
県2016
県2017
県2018
県2019
国2019

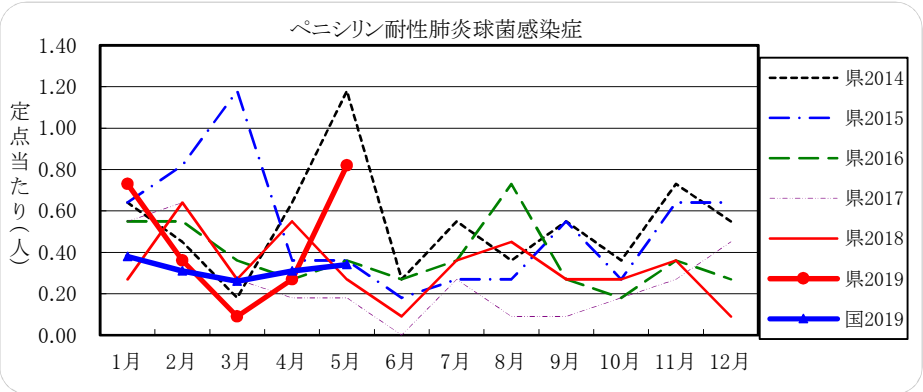
ペニシリン耐性肺炎球菌感染症
定点当たり（人）
1.40
1.20
1.00
0.80
0.60
0.40
0.20
0.00
1月 2月 3月 4月 5月 6月 7月 8月 9月 10月 11月 12月
県2014
県2015
県2016
県2017
県2018
県2019
国2019

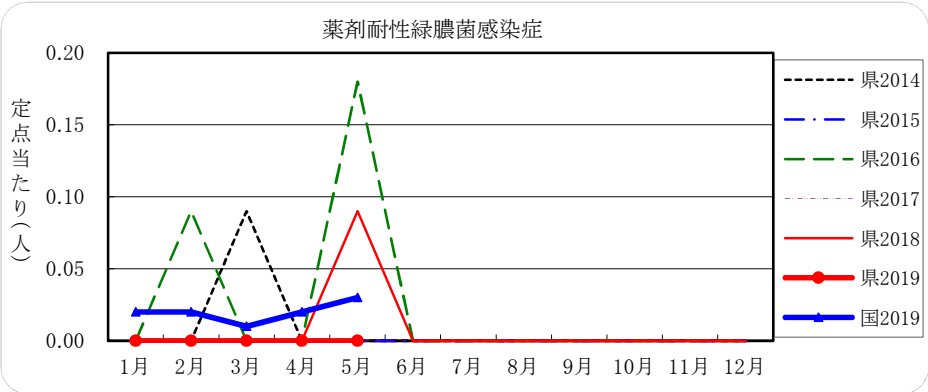
薬剤耐性緑膿菌感染症
定点当たり（人）
0.20
0.15
0.10
0.05
0.00
1月 2月 3月 4月 5月 6月 7月 8月 9月 10月 11月 12月
県2014
県2015
県2016
県2017
県2018
県2019
国2019